

学员使用手册

一、 网站地址.....	2
二、 网站首页.....	2
三、 学员注册.....	2
四、 学员登录.....	2
五、 在线学习系统.....	4
5.1 我的课程	4
5.2 查询课程	5
5.3 选择课程	5
5.4 播放课程	6
5.5 删除课程	7
六、 学时管理系统.....	8
6.1 学时情况	8
6.2 已学课程	8
6.3 学时申报	9
6.4 证明打印	12
6.5 个人信息	12

一、 网站地址

https://pro.learning.gov.cn

二、 网站首页



三、 学员注册

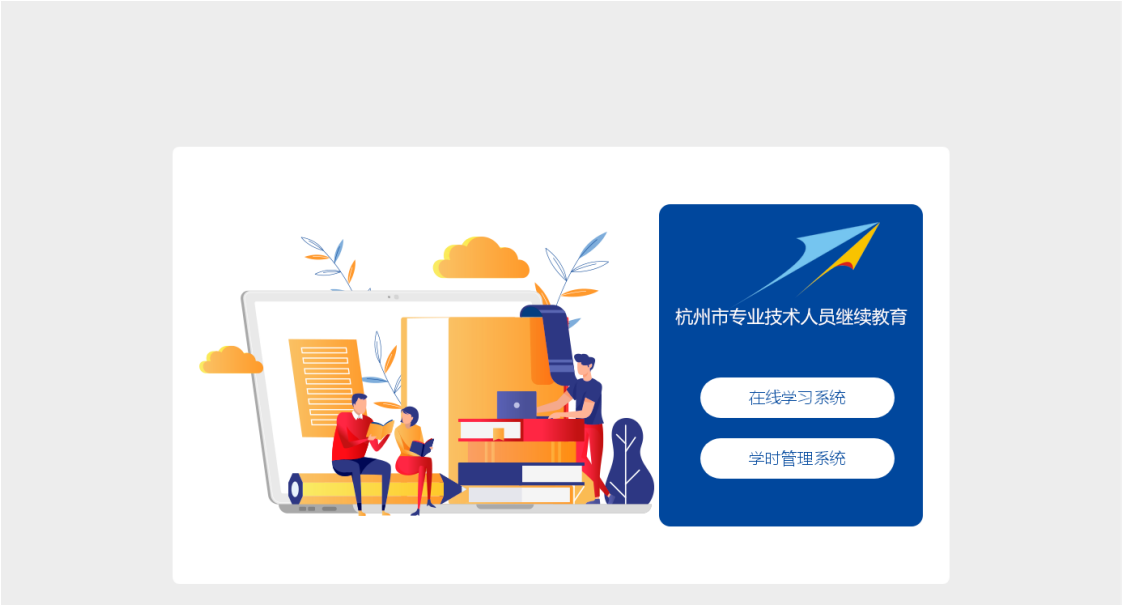
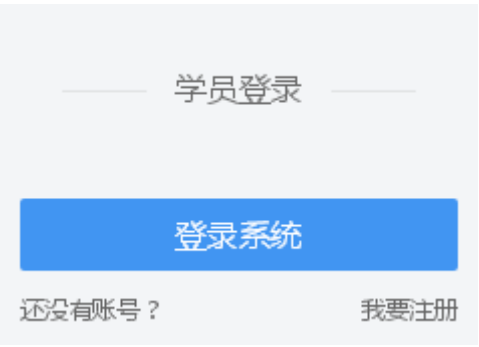
学员个人采用前台自主注册形式，首页点击“我要注册”后进入注册页面，填写相关信息后，点击按钮“注册”。注册完成后，立即可以登录网站。



四、 学员登录

首页点击“登录系统”，输入“用户名”、“密码”，点击按钮“登录”，登录成功后，选择进入“在线学习系统”或“学时管理系统”。

注：首次登陆网站的学员，自动进入学时管理系统，需完善个人基本信息，红色为必填项，填写基本信息后，点击按钮“保存”。



五、在线学习系统

5.1 我的课程

点击菜单栏“学习中心”，显示个人在学课程和未完成的考试课程，点击列表里的课程名称或“开始学习”，进入课程详细页面，点击按钮“立即学习”，开始播放课程，同时开始记录学习时间。

注：已学课程和已完成的考试课程会自动进入“学时管理系统”的已学网络课程列表里，不再显示在“在线学习系统”的我的网络课程列表里。



专业技术人员学习新干线
http://pro.learning.gov.cn

课程 | 在这里搜索课程、新闻等...

首页 | 资讯政策 | 学习中心 | 网络课程 | 教育基地 | 电子图书 | 学习帮助 | 关于我们

在线学习系统
欢迎您，张三！
进入学时管理系统
退出登录 >

学习帮助
查看所有
专业技术人员继续教育学分制管...
专业技术人员学习新干线管理...
杭州市专业技术人员新干线注册...
关于印发《杭州市专业技术人员...
听过的课还想再听如何办？
不能正常答题

我的网络课程

选择网络课程

课程名称	课程类别	开始学习	学时	已学时间	操作
Excel 2010 视频教程 综合案例讲解	一般公需	开始学习	0.50	00:00:00	删除
技术型数字经济发展新态势	专业课程	开始学习	0.50	00:00:00	删除
创新方法与创新人才培养	专业课程	开始学习	1.00	00:05:22	删除
杭州市第六届专业技术人员科普知识...	一般公需	进入考试	4.00	00:00:00	删除
杭州市第五届专业技术人员科普知识...	一般公需	进入考试	4.00	00:00:00	删除
《监察法》在线知识测试	一般公需	进入考试	4.00	00:00:00	删除

上一页 | 1 | 2 | 下一页 | 共2页



专业技术人员学习新干线
http://pro.learning.gov.cn

课程 | 在这里搜索课程、新闻等...

首页 | 资讯政策 | 学习中心 | 网络课程 | 教育基地 | 电子图书 | 学习帮助 | 关于我们



课程名称	Excel 2010 视频教程 综合案例讲解		
课程体系	计算机类		
授课教师	徐亚娟	考试类型	无
课程类别	一般公需	课程形式	视频类
学 分	0.50	学 时	0.50 学时

课程简介
在本套Excel2010视频教程中，徐老师为大家讲解Excel软件在生活工作中的各种实际应用，并且以老师多年的经验来列举各种疑难案例、经典案例，帮助大家Excel软件的使用变得更加得心应手。
立即学习 | 关闭

版权所有：杭州市人力资源和社会保障局
浙CP备14032010号-1 站长统计

4

5.2 查询课程

点击菜单栏“网络课程”，可通过选择课程类别、考试类型、课程体系，输入关键字，点击按钮“查询”，查询相关课程。



专业技术人员学习新干线
http://pro.learning.gov.cn

课程 | 在这里搜索课程、新闻等...

首页

资讯政策

学习中心

网络课程

教育基地

电子图书

学习帮助

关于我们

在线学习系统

欢迎您, 张三!

进入学时管理系统

退出登录 >

学习帮助

查看所有

专业技术人员继续教育学分制管...

专业技术人员学习新干线管理员...

杭州市专业技术人员新干线注册...

关于印发《杭州市专业技术人员...

听过的课还想再听如何办?

不能正常答题

视频播放问题

课程类别: 所有 | 考试类型: 无 | 课程体系: 所有 | 无

请输入关键字查询

查询


全部课程



[专业科目]
分析仪器行业发展研究
讲师: 吴肇华
类型: 专业课程 学分: 0.50



[专业科目]
如何做好一款优秀的仪器
讲师: 滕好粮
类型: 专业课程 学分: 0.50



[专业科目]
电化学传感器在水质分析中的应用
讲师: 罗艳
类型: 专业课程 学分: 0.50



[专业科目]
Biochromato公司分析仪器的研发路...
讲师: 廖边阳平
类型: 专业课程 学分: 0.50



[专业科目]
从材料研究看分析仪器的重要性
讲师: 张桂芳
类型: 专业课程 学分: 0.50



[专业科目]
创新、共享——科学仪器部件的全新...
讲师: 卢俊峰
类型: 专业课程 学分: 0.50

5.3 选择课程

点击菜单栏“学习中心”，点击按钮“选择网络课程”，勾选相关课程，点击按钮“选课”，该课程会选入学习中心的我的网络课程列表里，方便学员学习。

我的网络课程

选择网络课程

课程名称	课程类别	开始学习	学时	已学时间	操作
Excel 2010 视频教程 综合案例讲解	一般公需	开始学习	0.50	00:11:00	删除
技术型数字经济发展新态势	专业课程	开始学习	0.50	00:00:00	删除
创新方法与创新人才培养	专业课程	开始学习	1.00	00:05:22	删除
杭州市第六届专业技术人员科普知识...	一般公需	进入考试	4.00	00:00:00	删除
杭州市第五届专业技术人员科普知识...	一般公需	进入考试	4.00	00:00:00	删除
《监察法》在线知识测试	一般公需	进入考试	4.00	00:00:00	删除

上一页

1

2

下一页

共2页

课程类别
--所有--
考试类型
请选择
课程体系
所有
无

请输入关键字查询
查询

	课程名称	学时	学分	课程类别	课程体系	考试类型
1 <input checked="" type="checkbox"/>	“双创”教育及创客空间 基于学生社...	0.5	0.50	一般公需	学术会议	无
2 <input checked="" type="checkbox"/>	多层次递进式机械工程新工科人才培...	0.5	0.50	专业课程	轻工类	无
3 <input type="checkbox"/>	机器人大赛与新工科人才培养	0.5	0.50	专业课程	轻工类	无
4 <input type="checkbox"/>	创新产业人才培养模式，服务数字经...	0.5	0.50	专业课程	电子信息类	无

上一页
1
下一页
共1页

选课
返回

5.4 播放课程

点击菜单栏“网络课程”，显示网站所以在线学习课程，点击课程图片或课程名称，进入课程详细页面，点击按钮“立即学习”，开始播放课程，同时开始记录学习时间。

注：播放过的课程会自动选入学习中心的我的网络课程列表里，方便学员学习。



专业技术人员学习新干线
http://pro.learning.gov.cn

课程
在这里搜索课程、新闻等...

[首页](#)
[资讯政策](#)
[学习中心](#)
[网络课程](#)
[教育基地](#)
[电子图书](#)
[学习帮助](#)
[关于我们](#)

在线学习系统
欢迎您，张三！
进入学时管理系统
退出登录 >

课程类别
所有
考试类型
无
课程体系
所有
无

请输入关键字查询
查询

全部课程



[专业科目]
分析仪器行业发展研究
讲师：吴爱华
类型：专业课程 学分：0.50



[专业科目]
如何做好一款优秀的仪器
讲师：顾好根
类型：专业课程 学分：0.50




[专业科目]
电化学传感器在水质分析中的应用
讲师：罗艳
类型：专业课程 学分：0.50



[专业科目]
Biochromato公司分析仪器的研发路...
讲师：廖边阳平
类型：专业课程 学分：0.50




[专业科目]
从材料研究看分析仪器的重要性
讲师：张桂芳
类型：专业课程 学分：0.50



[专业科目]
创新、共享——科学仪器部件的全新...
讲师：卢伟峰
类型：专业课程 学分：0.50

学习帮助
查看所有

专业技术人员继续教育学分制管...
专业技术人员学习新干线管理...
杭州市专业技术人员新干线注册...
关于印发《杭州市专业技术人员...
听过的课还想再听如何办？
不能正常答题
视频播放问题

	课程名称	Excel 2010 视频教程 综合案例讲解			
	课程体系	计算机类			
	授课教师	徐亚娟	考试类型	无	
	课程类别	一般公需	课程形式	视频类	
	学 分	0.50	学 时	0.50 学时	

课程简介

在本套Excel 2010视频教程中，徐老师讲为大家讲解Excel软件在生活工作中的各种实际应用，并且以老师多年的经验来列举各种疑难案例、经典案例，帮助大家Excel软件的使用变得更加得心应手。

立即学习

关闭

版权所有：杭州市人力资源和社会保障局
浙CP备14032010号-1 站长统计

5.5 删除课程

点击菜单栏“学习中心”，显示个人的在学网络课程列表，点击相应课程的“删除”操作，该课程从我的网络课程列表里清除，同时该课程的已学时间也相应删除。

我的网络课程

选择网络课程

课程名称	课程类别	开始学习	学时	已学时间	操作
pro.learning.gov.cn 显示: 此操作不可逆, 您确定执行此操作? 确定请点“确定”, 取消请点“取消”	专业课程	开始学习	0.50	00:11:00	删除
		开始学习	0.50	00:00:00	删除
创新方法与创新人才培养	专业课程	开始学习	1.00	00:05:22	删除
杭州市第六届专业技术人员科普知识...	一般公需	进入考试	4.00	00:00:00	删除
杭州市第五届专业技术人员科普知识...	一般公需	进入考试	4.00	00:00:00	删除
《监察法》在线知识测试	一般公需	进入考试	4.00	00:00:00	删除

上一页

1

2

下一页

共2页

六、学时管理系统

6.1 学时情况

点击菜单栏“后台首页”，显示个人学时情况、已学网络课程、学时申请课程。
注：点击按钮“学时重算”，实时刷新当前学时。



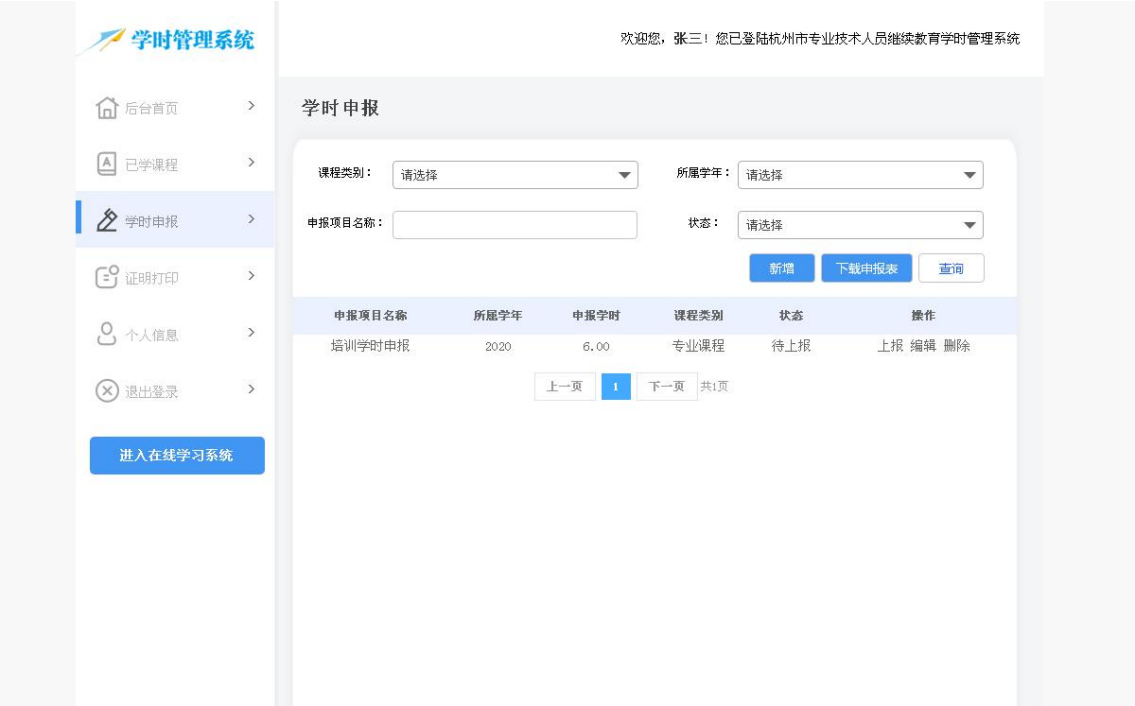
6.2 已学课程

点击菜单栏“已学课程”，显示个人已学课程和已完成的考试课程，点击列表里的课程对应的按钮“开始学习”，进入课程详细页面，点击按钮“立即学习”，开始播放课程。
注：已学课程重复学习不会记录学时。



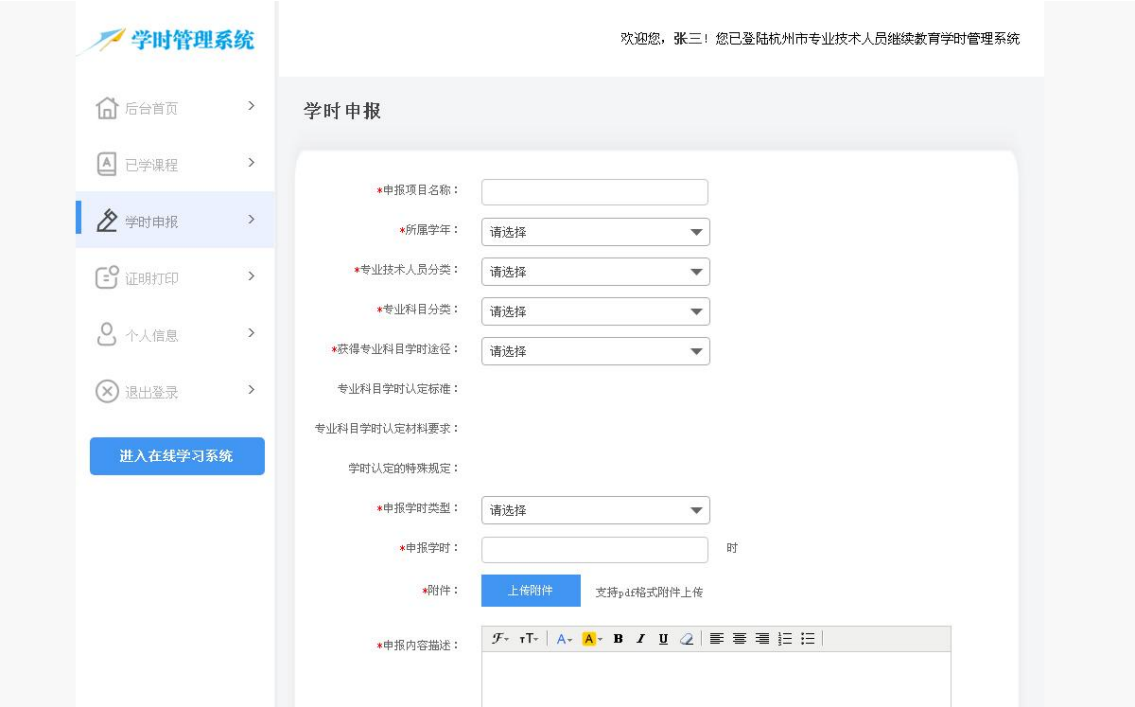
6.3 学时申报

点击菜单栏“学时申报”，显示个人的学时申报情况。



6.3.1 新增学时申报

点击菜单栏“学时申报”，点击按钮“新增”，填写相关表格，点击按钮“提交”。



6.3.2 编辑学时申报

点击菜单栏“学时申报”，显示个人的学时申报情况，点击列表里的申报项目名称对应的“编辑”操作，可修改申报内容，上报后不可修改。



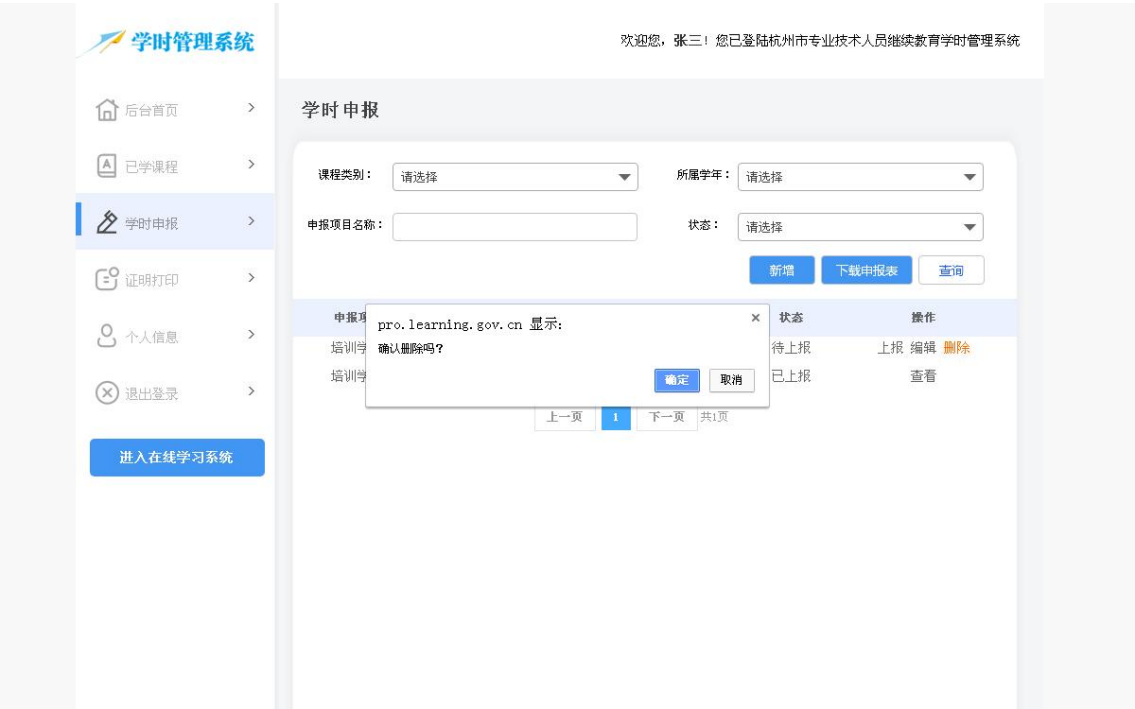
6.3.3 上报学时申报

点击菜单栏“学时申报”，显示个人的学时申报情况，点击列表里的申报项目名称对应的“上报”操作，上报后系统自动审核，且无法修改。



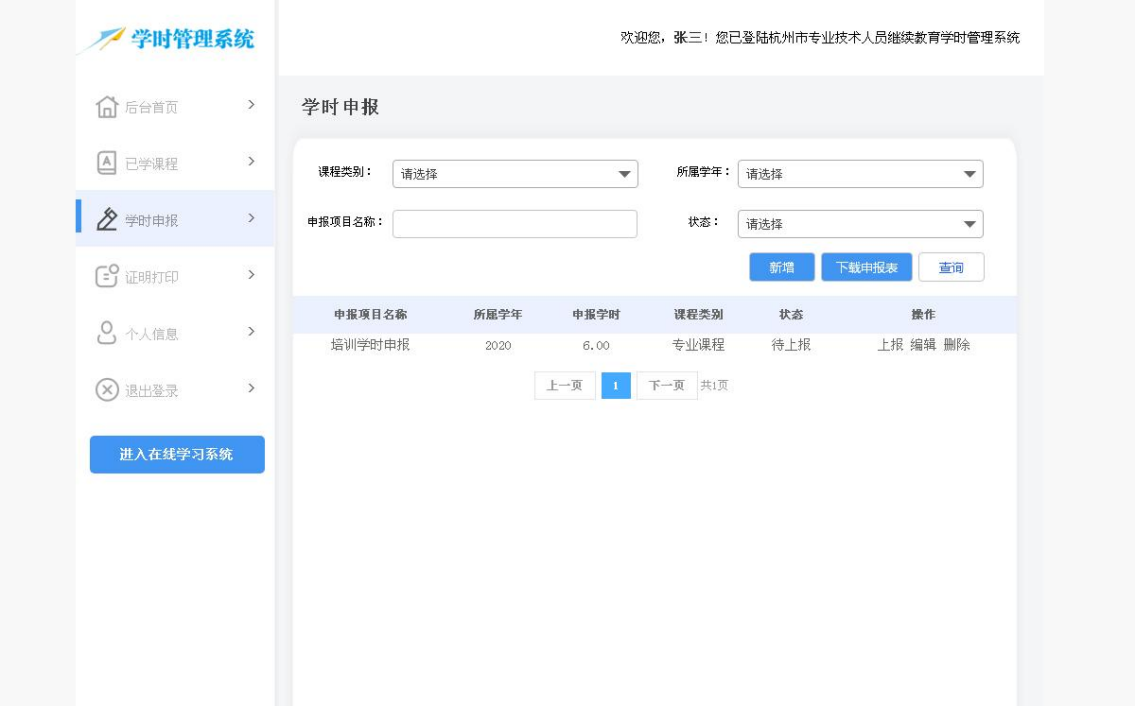
6.3.4 删除学时申报

点击菜单栏“学时申报”，显示个人的学时申报情况，点击列表里的申报项目名称对应的“删除”操作，该申报项目从我的学时申报列表里清除，已上报的学时申报项目不可删除。



6.3.5 下载学时申报表

点击菜单栏“学时申报”，点击按钮“下载申报表”，在新页面打开专业科目学时认定申报表，可下载 PDF 文件，也可在线打印。



6.4 证明打印

点击菜单栏“证明打印”，在新页面打开杭州市专业技术人员继续教育学时登记表，可下载 PDF 文件，也可在线打印。

2020 年杭州市专业技术人员继续教育学时登记表

姓名：张三		单位：杭州市干部培训中心		职务：职员	
专业领域：		工业和信息化领域系列			
在线课程学习					
课程专业领域	科目名称	科目类型	学时	施教机构	
其他领域	Excel 2010 视频教程 综合案例讲解	一般公需	0.50	专技新干线	
小计	一般公需学时：0.50；行业公需学时：0.00。				
学分申报					
申报专业领域	申报项目名称	科目类型	学时	获得专业科目学时途径	
/	培训学时申报	专业课程	6.00	参加人力资源和社会保障部门或工业和信息化主管部门备案的工程类培训班、研修班	
小计	一般公需学时：0.00；行业公需学时：0.00。				
总计	一般公需学时：0.50；行业公需学时：0.00。				

下载

关闭

6.5 个人信息

点击菜单栏“个人信息”，显示个人的相关信息，修改内容后，点击按钮“保存”。

学时管理系统

欢迎您，张三！您已登陆杭州市专业技术人员继续教育学时管理系统

个人信息

姓名：张三

性别：☒男 ☐女

身份证号码：3*****0

出生年月：1990-01-01

政治面貌：中共党员

民族：汉族

单位名称：杭州市干部培训中心

岗位名称：职员

在职状态：请选择

参加工作时间：

最高学历：请选择

所学专业：

毕业学校：

毕业时间：

最高学位：请选择

所学专业：

授予单位：

授予时间：

专业领域：工业和信息化领域系列

现从事专业：

职称所属系列：工程技术

职称名称：中级

专业技术资格：工程师

取得时间：

手机：*****

电话：

邮箱：

档案所在地：请选择 无 无